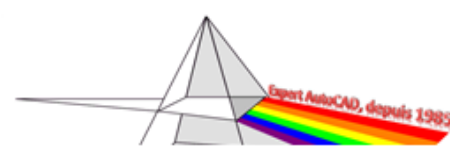


Les Améliorations attendues pour les versions futures d'AutoCAD et AutoCAD LT...

Classé par domaines...

						Centre d'intérêt aller à la bonne Séquence !				Concerne GstarCAD
N°	Version Doc.	Domaines	Désignation - Quel est le problème ?	Commandes, Concerne Complément	N° fichier	lien Séq. 1	lien Séq. 2	lien Séq. 3	lien Séq. 4	
1	2.0	3D	La commande Attacher par Calque trie la liste des calques en faisant la différence entre Majuscules et minuscules	ATTACHER par CALQUE	01-03...	t=1m00s				Commande Inexistante !
2	2.0	3D	Ombrage 256 couleurs ne fonctionne plus dans le versions LT depuis quelques versions ! ça fonctionne dans une LT 2010...	Ombrage version LT	01-03...	t=2m45s				Version LT Inexistante !
3	2.0	ATTRIBUTS	Case de dialogue des ATTRIBUTS ETENDUES !!! C'est agaçant de devoir monter cliquer, redescendre pour cliquer dans la zone et entrer la valeur !	BLOCS + ATTRIBUTS	05-09...	t=0m04s				OUI
4	2.0	ATTRIBUTS	Dans la case de dialogue créer un attribut l'option VERIFIER est TOTALEMENT OBSOLETE !!!	BLOCS + ATTRIBUTS	05-09...	t=3m05s				OUI
5	2.0	ATTRIBUTS	La position des attributs est curieuse lorque l'on a des justification autre que GAUCHE et que l'on manipule l'attribut à l'aide des poignées !!!	BLOCS + ATTRIBUTS	10-15...	t=0m10s				NON
6	2.0	BLOCS	La case de dialogue créer bloc présente un TOUT PETIT aperçu des objets sélectionnés... Alors qu'il y a de la place !!!	BLOCS	10-15...	t=8m16s				OUI
7	2.0	BLOCS	Editeur de bloc les poignées des objets sont décalées si l'accélération matérielle n'est pas activée !!!	BLOCS	10-15...	t=9m14s				NON
8	2.0	BLOCS	L'angle indiqué dans la commande PROPRIETES du BLOC sélectionné est celui du SCG et non du SCU courant !!!	Fenêtre PROPRIETES	10-15...	t=3m52s				OUI
9	2.0	BLOCS	On a du mal à récupérer simplement le nom du bloc pour faire un simple COPIER-COLLER du nom du bloc !	Sélectionner NOM du BLOC	60-61...	t=3m48s	t=4m30s			OUI
10	2.0	BLOCS	La commande WBLOC exporte le BLOC en gardant l'unité du dessin et NON pas l'unité du BLOC que l'on exporte !!!	WBLOC	10-15...	t=5m42s				OUI
11	2.0	BLOCS avec ATTRIBUTS	Réaction curieuse au niveau de l'affichage des ATTRIBUTS à l'insertion d'un bloc avec attributs et avec un SCU	BLOCS + ATTRIBUTS	05-09...	t=1m46s				NON
12	2.0	CALQUES	La case à cocher INVERSER FILTRE serait mieux en HAUT !	Fenêtre CALQUES	16-20...	t=0m30s				OUI
13	2.0	CALQUES	La case à cocher INVERSER FILTRE ne reste pas cochée lorsqu'on quitte le dessin et qu'on l'ouvre plus tard !!!	Fenêtre CALQUES	16-20...	t=1m10s				NON
14	2.0	CALQUES	On ne se sait toujours pas faire un simple COPIER-COLLER d'un calque	Fenêtre CALQUES	16-20...	t=3m40s				OUI
15	2.0	CALQUES	La taille des colonnes n'est pas réglable au niveau des noms de la liste des calques en dessous du filtre, mais il faut le faire en HAUT	Filtres de CALQUES	16-20...	t=2m20s				NON
16	2.0	CHAMPS	On ne peut pas EXPORTER / IMPORTER des CHAMPS d'un dessin à un autre...	Case dialogue des CHAMPS	21...	t=0m30s	t=3m00s	t=3m40s		OUI
17	2.0	CHAMPS	La modification des CHAMPS au niveau de leurs propriétés est impossible !!!!! On ne peut pas : RENOMMER, RECLASSER les champs !!!	Case dialogue des CHAMPS	21...	t=4m00s				OUI
18	2.0	Commande	Pour renommer des BLOCS on est obligé de passer par la commande renommer plutôt archaïque ! Par le DESIGN CENTER ça pourrait être plus simple !	BLOCSRENOMMER	60-61...	t=0m00s	t=2m35s			OUI

L'onglet s'appelle COUTUME !!!
ce serait plutôt CUSTOM ??? ou PERSONNALISE



Les Améliorations attendues pour les versions futures d'AutoCAD et AutoCAD LT...

Classé par domaines...

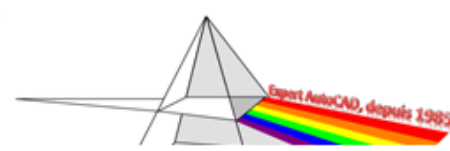
						Centre d'intérêt aller à la bonne Séquence !				Concerne GstarCAD
N°	Version Doc.	Domaines	Désignation - Quel est le problème ?	Commandes, Concerne Complément	N° fichier	lien Séq. 1	lien Séq. 2	lien Séq. 3	lien Séq. 4	
19	2.0	Commande	On ne peut pas faire de chanfrein (option angle) lorsque l'option SENS HORAIRE est cochée dans les unités !!!	CHANFREIN	22-24...	t=2m12s	t=3m12s	t=4m00s		OUI
20	2.0	Commande	L'angle indiqué en valeur par défaut affiche des RADIANS !!! Alors que le dessin est en degrés décimaux...	CHANFREIN	22-24...	t=5m10s				NON
21	2.0	Commande	Le COPIER-COLLER d'objets avec des SCU différents ne pose plus de problème...	COPIER-COLLER	25...	t=0m00s				-----
22	2.0	Commande	Un calcul simple en réponse à une valeur ne fonctionne pas si le nombre est un REEL !!! (exemple : 450,75 / 2) alors que 450 / 2 fonctionne (= ENTIER)... L'utilisation de la fonction 'CAL ou la calculatrice restent trop laborieux !!!	et toutes commandes qui démar	22-24...	t=5m50s				OUI
23	2.0	Commande	Le gestionnaire de groupe pour les versions LT, n'affiche pas correctement les groupes dans la liste même si l'option afficher les groupes SANS NOMS	Fenêtre gestionnaire de GROUPES pour les versions LT	26...	t=0m00s				Commande Inexistante !
24	2.0	Commande	La liste des variables systèmes n'est pas classée lorsque l'on fait défiler la liste via la fenêtre texte !!!	MODIFVAR	29-39...	t=10m00s				Commande Inexistante !
25	2.0	Commande	Pourquoi la commande REGION demande toujours de resélectionner les objets ???	REGION	52-53...	t=1m50s				OUI
26	2.0	Commande	Dans la case de dialogue STYLE DE TEXTES, on ne sait plus tester des caractères lorsqu'on veut tester une police ?!	STYLES DE TEXTE	60-61...	t=1m55s				OUI
27	2.0	Commande	La gestion et la rotation proposée est déstabilisante, lorsqu'on crée un texte qui utilise un STYLE de texte avec l'option VERTICALE!	TEXTES	56-59...	t=0m00s				NON
28	2.0	Commande	les textes simples sont tous justifiés à gauche, lorsque l'option du style de texte "faire correspondre l'orientation..." est active alors que tous les textes sont justifiés MILIEU, par exemple !!! Ce problème n'existe pas sur les MULTI TEXTES...	TEXTES	56-59...	t=1m40s	t=6m40s			OUI
29	2.0	Commande	Réaction curieuse de la commande VUE si l'on appelle une VUE dans une fenêtre VERROUILLEE !!! (la liste déroulante des vues)	VUE	04...	t=2m52s				fonction Inexistante !
30	2.0	Commande	Réaction étonnante si l'on appelle une vue qui s'appelle FIN dans une fenêtre verrouillée	VUE	04...	t=4m00s				fonction Inexistante !
31	2.0	Extraction des ATTRIBUTS	La commande ATTEXTTR ne sait toujours pas gérer les BLOCS DYNAMIQUES !!! A la place du nom du bloc, on obtient des noms : *U... !!!	BLOCS + ATTRIBUTS	05-09...	t=3m42s				OUI
32	2.0	Interface	Il n'y a toujours pas d'icone associée à l'Accrochage Milieu entre 2 points !!!	Accrochages	01-03...	t=2m06s				OUI
33	2.0	Interface	Pour afficher la liste des échelles des XREFS, pour les versions récentes on doit COCHER pour les AFFICHER (Menu = Afficher XREFS). Sur les anciennes versions on devait décocher pour afficher !!! CONFU !	Afficher Liste échelles XREFS	29-39...	t=7m10s				NON
34	2.0	Interface	Dans l'espace PAPIER les boutons Grille et "Resol" n'apparaissent plus depuis la 2015 dans la BARRE D'ETAT !!! Depuis 2015, impossible de choisir entre ICONE/nom du bouton	Barre d'ETAT	29-39...	t=1m02s				NON
35	2.0	Interface	Les barres de défilement (ou ascenceurs) sont trop fines dans certaines fenêtres...	Barres de défilemnt (ou ascenceurs)	29-39...	t=5m55s				NON

MODIFVAR

ne tient pas compte de PICKFIRST

Pas tout fait, mais il y a bien un décalage !

dommage ! Il n'y a pas de liste déroulante pour choisir une vue !!!!



Les Améliorations attendues pour les versions futures d'AutoCAD et AutoCAD LT...

Classé par domaines...

						Centre d'intérêt aller à la bonne Séquence !				Concerne GstarCAD
N°	Version Doc.	Domaines	Désignation - Quel est le problème ?	Commandes, Concerne Complément	N° fichier	lien Séq. 1	lien Séq. 2	lien Séq. 3	lien Séq. 4	
36	2.0	Interface	Pourquoi masquer des boutons qui n'apparaîtront qu'au moment où on passe dessus !!! Au risque de ne pas savoir que ça existe !!!	Bouton masqués dans les fenêtres	29-39...	=6m35s				OUI
37	2.0	Interface	On ne sait plus (depuis la 2015) changer de présentation si une commande est en cours !!!	Changer de présentation	49-51...	t=0m05s				NON
38	2.0	Interface	Pour renommer, copier une feuille avec la touche CONTROL, il faut être hyper précis au niveau de la position du curseur par rapport à la liste des feuilles !	Copier, renommer des présentations	49-51...	t=0m48s				NON
39	2.0	Interface	En mode RUBAN quel intérêt de changer la couleur du calque à l'aide de la liste déroulante !!!	Couleur des calques	41-48...	=5m40s				OUI
40	2.0	Interface	La fenêtre texte (F2) n'affiche pas correctement les données dans certains cas, exemple : (entget(entlast)) en LISP, en version complète.	Fenêtre TEXTE (F2)	29-39...	=3m54s				NON
41	2.0	Interface	La grille actuelle est une horreur !!! Ce quadrillage surcharge le dessin, surtout sur fond blanc c'est inutilisable	GRILLE	29-39...	=1m32s				OUI
42	2.0	Interface	L'icône (la croix) pour fermer une fenêtre se déplace : parfois elle est à droite, parfois à gauche	Les fenêtres en générales (Propriétés, Calques, Gestion XREFS, Palettes d'outils, etc.)	29-39...	=2m30s				NON
43	2.0	Interface	AutoCAD s'occupe des liens windows (raccourcis Windows = fichier LNK !!!), détecte des liens "mort" et affiche une fenêtre d'avertissement !!!	Liens LNK (raccourcis Windows)	29-39...	t=4m33s				NON
44	2.0	Interface	Lorsque la ligne de commande est ancrée en haut de l'écran, on ne peut pas régler le nombre de lignes...	Ligne de commande	29-39...	=8m50s				NON
45	2.0	INTERFACE	Si plusieurs dessins sont ouvert et que l'on ouvre un nouveau dessin et qu'on le ferme, AutoCAD ne revient pas sur le dessin juste avant, mais sur l'onglet voisin du dessin fermé !!!	Onglet de FICHIERS	10-15...	t=7m38s				OUI
46	2.0	Interface	Dans la commandes PROPRIETES, on ne sait toujours pas dérouler la liste de la TRANSPARENCE	Propriétés : TRANSPARENCE	52-53...	=0m20s				OUI
47	2.0	Interface	Fenêtres non réglables : STYLE DE TEXTE, liste des ECHELLES, paramètres épaisseurs de lignes,	styles, liste échelles, Epaisseurs li	29-39...	t=3m30s				OUI
48	2.0	Interface	La variable EXPERT permet de gérer l'affichage ou non de certains messages... Mais pas toujours !	Variable système EXPERT	41-48...	=1m45s				OUI
49	2.0	Interface	En mode RUBAN la variable système EXPERT est IGNOREE !!! Le RUBAN gère son propre système d'affichage des messages !	Variable système EXPERT	41-48...	t=4m10s				OUI
50	2.0	Interface et RUBAN	Dans le Mode RUBAN on ne sait pas modifier le style des textes si d'autres objets sont sélectionnés !!!	STYLES DE TEXTE	56-59...	13m25s				NON
51	2.0	Interface, VUE	Ouvrir un dessin avec l'option VUE INTIALE détruit la mise en page de la fenêtre même si elle est verrouillée !!!	Ouvrir dessin	04...	=0m25s	=1m07s	=1m35s	=1m45s	fonction Inexistante !
52	2.0	PALETTES D'OUTILS	Depuis la 2015, on arrive pas toujours à trouver le menu contextuel (bouton droit) lorsque la palette est très chargée !	Accès menu contextuel	41-48...	=10m20s				NON
53	2.0	PALETTES D'OUTILS	Les palettes ne permettent pas de gérer directement les échelles X Y Z des blocs palcés sur la palettes...	BLOCS	41-48...	t=6m40s	t=8m20s			OUI

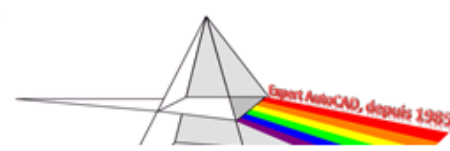
juste rester sur la ligne des onglets de présentation

Je continue à travailler avec le mode CLASSIQUE !

ce n'est pas un BUG, juste une constation

GstarCAD ne tient pas compte de la variable EXPERT et affiche tous les messages

GstarCAD ne tient pas compte de la variable EXPERT et affiche tous les messages



Les Améliorations attendues pour les versions futures d'AutoCAD et AutoCAD LT...

Classé par domaines...

						Centre d'intérêt aller à la bonne Séquence !				Concerne GstarCAD
N°	Version Doc.	Domaines	Désignation - Quel est le problème ?	Commandes, Concerne Complément	N° fichier	lien Séq. 1	lien Séq. 2	lien Séq. 3	lien Séq. 4	
54	2.0	PALETTES D'OUTILS	Les cotes ANNOTATIVES placées sur la palette d'outils ne gardent pas l'ANNOTATIVITE lorsqu'on utilise l'outil sur un autre dessin !	COTATION	41-48...	=12m15s				OUI
55	2.0	PALETTES D'OUTILS	On se sait pas EXPORTER/IMPORTER en une fois plusieurs palettes d'outils...	Export/Import Palettes	41-48...	11m05s				OUI
56	2.0	PALETTES D'OUTILS	Des hachures ANNOTATIVES placées sur la palette d'outils ne garde pas l'ANNOTATIVITE lorsqu'on utilise l'outil sur un autre dessin !	HACHURES	41-48...	t=8m50s				OUI
57	2.0	PALETTES D'OUTILS	Lorsque l'on glisse un bloc ANNOTATIF sur une palette, parfois l'image de l'outil n'apparaît pas ???	Images de l'outil	10-15...	=1m00s				<i>fonction Inexistante !</i>
58	2.0	PALETTES D'OUTILS	Si l'on glisse un bloc standard sur une palette parfois, il n'y a pas d'image !!! Lorsque l'EPAISSEUR (HAUTEUR en Z) des objets est différente de 0 !!!	Images de l'outil	10-15...	=2m33s				<i>fonction Inexistante !</i>
59	2.0	PALETTES D'OUTILS	Info en double = 10-15... séquence 1' 00"	Images de l'outil	41-48...	13m55s				
60	2.0	PALETTES D'OUTILS	Les outils affichant l'icone de BLOCS avec ATTRIBUTS, souvent les attributs sont décalés dans l'image de l'icone...	Images de l'outil	41-48...	17m20s				NON
61	2.0	PALETTES D'OUTILS	Propose des messages systématiques (souvent inutile et sans intérêt) dont on ne peut se débarrasser !!! Ce serait bien de tenir compte de la variable EXPERT ou d'ajouter une case NE PLUS AFFICHER CE MESSAGE...	Messages inutiles	41-48...	=1m00s				???
62	2.0	PALETTES D'OUTILS	La zone de gauche de la fenêtre de personnalisation n'est pas réglable !	Réglage fenêtre	41-48...	11m50s				OUI
63	2.0	POUR INFO	Le TOP QUIZ des galères AutoCAD	Inventaire des problèmes que l'on peut rencontrer avec AutoCAD	41-48...	15m45s				-----
64	2.0	PUBLICATION Automatique	La bannière de tracé n'est pas imprimée avec la publication automatique	Bannière de tracé	27...	t=5m30s	t=7m34s	t=9m04s	t=9m30s	OUI
65	2.0	Traduction	Le bouton RESOL est devenu accrochages à la grille	Bouton RESOL	29-39...	=0m57s				OUI
66	2.0	Traduction	Le bouton pour créer un nouveau CALQUE Pré Gelé ! Le nom du bouton est plutôt confu !!!	CALQUES	56-59...	=0m38s				NON
67	2.0	Traduction	Le message proposé par la commande : ETIRER : sélectionner par fenêtre de capture est confu ! Il ne faudrait parler que de l'ka CAPTURE !	ETIRER	56-59...	=0m15s				OUI
68	2.0	Traduction	Le terme actuel EPAISSEUR pour désigner l'épaisseur en Z à l'époque on utilisait le terme HAUTEUR ! Plus approprié...	Propriétés EPAISSEUR en Z	01-03...	=2m58s				OUI
69	2.0	Variable système	La variable système DTEXTED est apparu avec la version 2006 et en 2010 la variable TEXTED a été ajouté et elle a exactement la même fonction... La variable DTEXTED a été supprimée dans la 2018 !	DTEXTEDTEXTED	56-59...	t=8m55s				OUI
70	2.0	XREFS	Pourquoi dans la fenêtre des XREFS on trouve le nom du dessin ?	Fenêtre gestion XREFS	63...	=2m55s				OUI
71	2.0	XREFS	Il serait intéressant d'ajouter les XREFS NON REFERENCEES dans la liste des éléments PURGEABLES	PURGER	63...	t=0m19s				Idées...

GstarCAD ne crée pas le style s'il n'existe pas dans le nouveau dessin !

les palettes GstarCAD ne sont pas personnalisables au niveau des MACROS associées aux icônes

on ne peut pas glisser d'objets sur les palettes GstarCAD

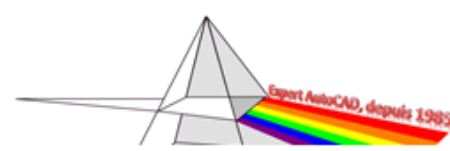
on ne peut pas glisser d'objets sur les palettes GstarCAD

je n'ai pas tout testé !

La fenêtre de personnalisation des palettes n'est pas réglable

un BUG au niveau du fichier journal de la bannière de tracé !!! Dans les options le bouton s'appelle : Paramétrage de l'exemple de tracé !!! au lieu Paramétrage de la BANNIERE de tracé

Les 2 variables existent bien ! Et DTEXTED n'a pas été supprimée !!!!



Les Améliorations attendues pour les versions futures d'AutoCAD et AutoCAD LT...

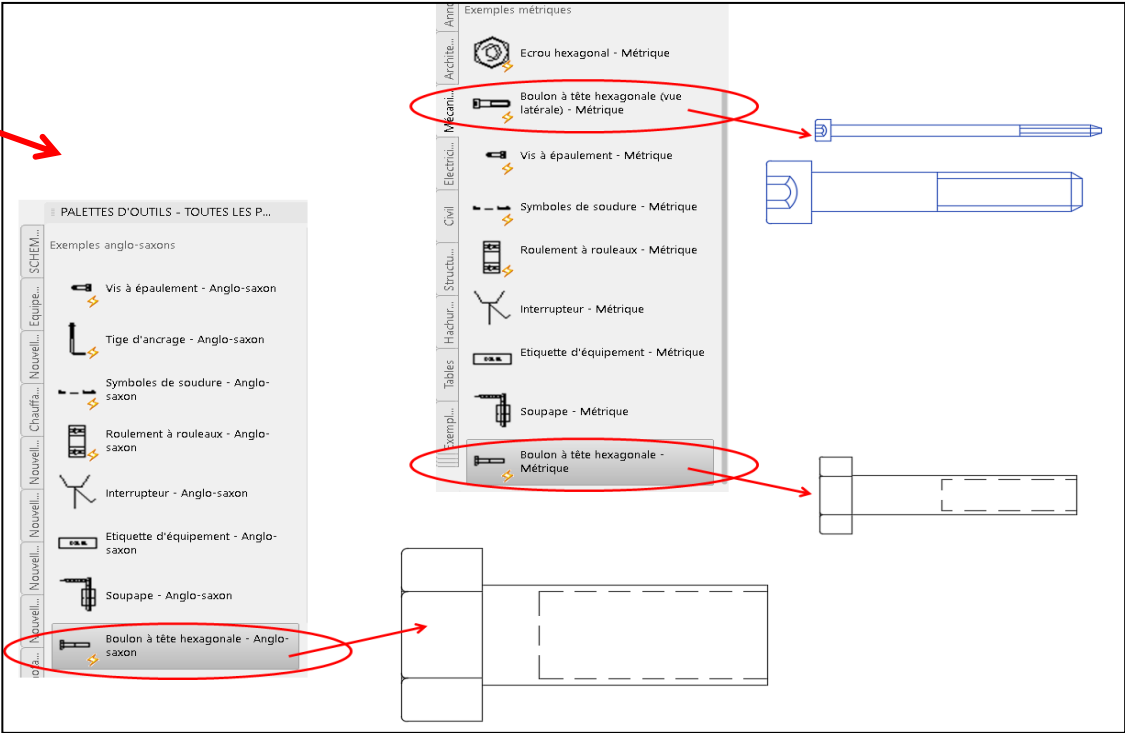
Classé par domaines...

N°	Version Doc.	Domaines	Désignation - Quel est le problème ?	Commandes, Concerne Complément	N° fichier	Centre d'intérêt aller à la bonne Séquence !				Concerne GstarCAD
						lien Séq. 1	lien Séq. 2	lien Séq. 3	lien Séq. 4	
72	3.0	Variable système	USERi... , USERR... , USERS... ces variables se limtent à 5 !!! Vu les performances aujourd'hui, il ne devrait pas y avoir cette limite !!!	VARIABLES SYSTEMES						OUI
73	3.0	PALETTES D'OUTILS	Les vis proposées dans l'onglet MECANIQUE sont CATASTROPHIQUES dans leurs représentations "normalisées" ! c'est une HONTE !!! De plus appeler une VIS un BOULON c'est la 1ère chose qu'on apprend en cours de TECHNO... Et une VIS HEXAGONALE n'a rien à voir avec une vis CHC !!!	Palettes d'EXEMPLES						NON
74	3.0	PALETTES D'OUTILS	La zone de gauche, de la fenêtre PROPRIETES de l'outil ne garde pas sa dimension une fois réglée !!!	Propriétés de l'outil						OUI
75	3.0	Export-Import	Lorsque l'on exporte puis importe un fichier WMF, il y a toujours un problème d'échelle !!! On obtient jamais la même chose que l'original à l'échelle 1 !!!	Exporter-Importer WMF						OUI
76	3.0	Interface-Traduction	Le NOM donné au menu pour insérer les fichiers DWF, PDF, Images, DGN est mal choisi et confu !!! Au lieu de Calque sous-jacent PDF, pourquoi ne pas mettre simplement le terme "Fichier" PDF ???	Insertion de Fichiers						OUI
77	3.0	XREFS	Les mots choisis pour INACTIVER et SUPPRIMER une XREFS = DECHARGER - DETACHER, ne sont pas judicieux car trop semblable ! INACTIVER et SUPPRIMER est plus visuel !	Gestionnaire des XREFS						OUI
78	3.0	MACRO	L'icone qui donne accès à la commande CALQUE ne permet pas un APPEL transparent de la commande du fait du ECHAP. ECHAP dans la MACRO : \$M=\$(if,\$(and,\$(>,\$(getvar,LayerManagerState),0)),^C^C'_LayerClose,^C^C'_Layer) - Une erreur de débutant !!!	Commande CALQUE						NON
79	3.0	Interface	On ne peut pas sélectionner TOUTE la liste des échelle avec CONTROL + A il faut utiliser la méthode -> Sélectionner 1er élément, sélectionner dernier avec la touche SHIFT (MAJ)	Liste des ECHELLES						OUI
80	3.0	Onglets Présentations	La commande _LAYOUT ne permet de déplacer facilement à une position précise une PRESENTATION !!!	_LAYOUT -PRESENTATON						OUI
81	3.0	BUG	A partir des versions 2017 TOUTES les versions dans le MONDE se sont retrouvées avec le type de ligne AXES2 renommé en CENTER2 !!!	Fichier TYPE de ligne ACAD.LIN, ACADISO.LIN, ACADLT.LIN, ACADISOLT.LIN,						NON
82	3.0	Calques	Il serait intéressant de pouvoir ZOOMER, lorsque l'on utilise la commande PARCOURIR LES CALQUES....	PARCOURIR les calques...						Idées...
83	3.0	Interface	Souvent AutoCAD mets un certain temps de traitement pendant lequel on se demande si AutoCAD ne serait pas PLANTÉ ?! Il faudrait qu'AutoCAD affiche une info de traitement en cours, patienter ! Un peu sur le principe "du sucre d'orge" à l'ouverture...	Message d'attente... PATIENTER !						Idées...

Félicitations pour les VIS dans GstarCAD rien à voir avec les HORRIBLES vis dans AutoCAD. Par contre, le choix du point d'insertion dessus tête n'est pas judicieux ! Il aurait fallu choisir la base de la tête... Revoir les fins de filet des vis ! en principe 45° ou aucun trait

mais c'est mieux géré car la zone reste petite et c'est ce que l'on recherche ! On va dire pas de problème

la taille de l'objet dépend du ZOOM et varie en fonction du ZOOM ????????



Puisque le fichier .LIN reprend les NOMS anglais !